




Jak nadać uprawnienia do korzystania z programu Inwentarz VULCAN?

Użytkownikami systemu są pracownicy jednostek oświatowych. W systemie powinien mieć on zdefiniowaną rolę **Kierownik administracyjny**.

Role do programów VULCAN może nadać osoba odpowiedzialna za zarządzanie Platformą VULCAN

1. Zaloguj się do Platformy VULCAN wcześniej otrzymanym loginem i hasłem.
2. Kliknij na ikonę **Zarządzanie Platformą**.
3. Przejdź do zakładki Rejestr Użytkowników, następnie Użytkownicy alfabetycznie.
4. Jeśli użytkownik ma już konto, należy wejść na jego konto wybierając go następnie klikając .
5. Jeśli użytkownik nie ma konta należy kliknąć przycisk  **Dodaj** i uzupełnić jego dane, następnie zapisać.
6. Po wejściu na konto użytkownika w sekcji **Role**, kliknąć  **Dodaj** i z pośród listy dostępnych uprawnień wybrać

